


Guide de connexion et d'utilisation de l'ENT



Collège Jules Verne

7 Av de la République
66270 Le Soler

04-68-92-17-09

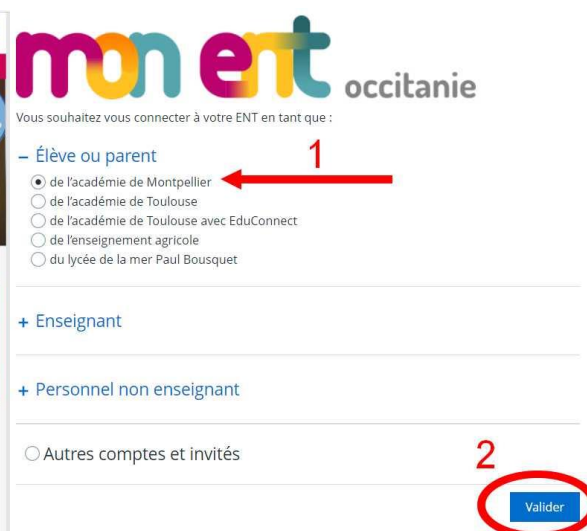
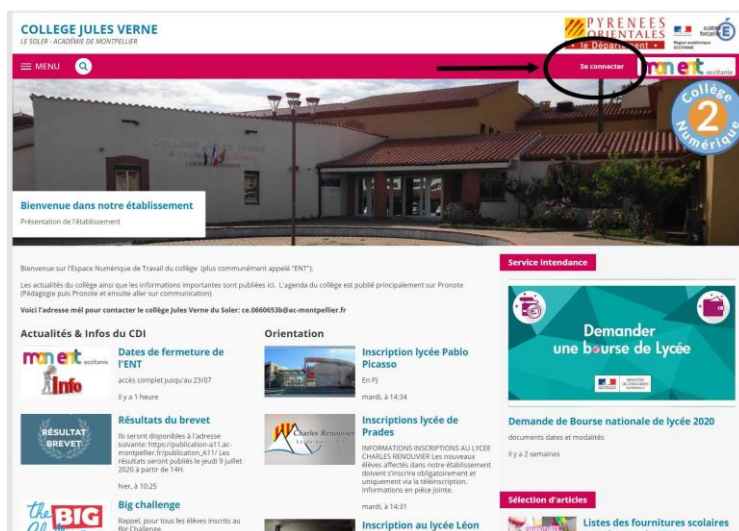
L'ENT signifie Environnement Numérique de Travail. Cet espace centralise tous les services de la scolarité aussi bien pour les parents (accès aux téléservices pour les demandes de bourses par exemple) que pour les élèves (accès au cahier de texte, Pronote, messagerie interne, carnet de liaison numérique...). De plus, la page d'accueil de l'ENT correspond au site du collège ou vous pourrez trouver toutes les actualités importantes publiées par le collège.

Comment se connecter à l'ENT ?

1. Il faut tout d'abord se rendre sur la page de connexion à l'ENT à l'adresse suivante :

<http://jules-verne-le-soler.mon-ent-occitanie.fr/>

2. Cliquer sur se connecter (en haut à droite)



3. Choisir (1) « **Elève ou Parent** » et « **académie de Montpellier** » puis (2) « **valider** ». Choisir ensuite le profil « **représentant légal** ».



4. Si vous ne disposez pas de compte vous pouvez le créer (en tant que parent) en cliquant sur (1) « **Je n'ai pas de compte** » ou utiliser des identifiants **FranceConnect** (2) si vous en avez.



5. Saisir votre Nom, Prénom et n° de téléphone portable et cliquer sur « **suivant** » puis saisir le code d'activation reçu par SMS et cliquer sur « **suivant** ».

L'activation est réservée aux représentants légaux
Pour avoir accès aux services concernant les élèves ci-dessous, vous devez confirmer que vous êtes bien représentant(e) légal(e) de ces élèves et renseigner leur date de naissance.

Je confirme mon identité
Nom

Prénom

Je renseigne mon n° de téléphone portable
Indiquez le numéro de téléphone portable communiqué à l'école ou à l'établissement scolaire. Il est indispensable pour activer votre compte.
N° de téléphone portable
Pour les numéros hors France métropolitaine, merci d'indiquer l'indicatif régional.

Précédent Suivant

Un code de sécurité a été envoyé
Nous venons de vous envoyer un code de sécurité (valable 30 min) au +33 6 72 78 90 52.

Je saisis le code de sécurité reçu par SMS
Code de sécurité

⚠ Veuillez renseigner le champ "Code"

Je n'ai pas reçu le code par SMS
Renvoyer le SMS →

Précédent Suivant


6. Saisir la date de naissance de vos enfants pour rattacher l'ensemble de vos enfants sur ce même compte et cliquer sur « **confirmer** ».

7. Dernière étape : Noter votre identifiant et créer votre mot de passe, puis cliquer sur terminer.

Le compte est activé et vous pouvez accéder aux services.

Activation du compte

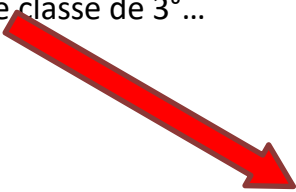
Pour avoir accès aux services concernant les élèves ci-dessous, vous devez confirmer que vous êtes bien représentant(e) légal(e) de ces élèves et renseigner leur date de naissance.

Je confirme mon lien avec les élèves

☒ Je suis le représentant légal de cet élève
☐ Je ne suis pas le représentant légal de cet élève
Né le

Précédent Confirmer

Comment accéder aux téléservices ?

Les téléservices permettent par exemple : de faire une demande de bourse, payer la cantine, faire les vœux d'orientation en fin de classe de 3°...



+ Services personnels
+ Pédagogie
+ Scolarité
Fiches élèves
Téléservices (ancien)
Pronote
Téléservices (Educonnect)
+ Publication
+ Services établissement

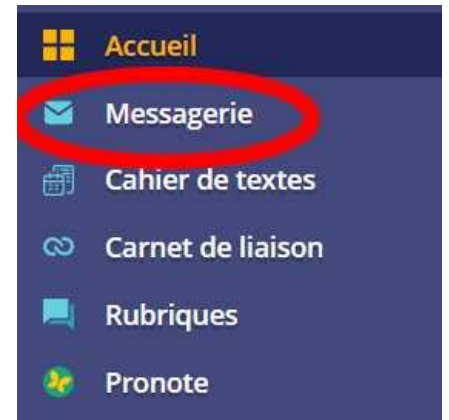
Quelles sont les principales fonctionnalités de l'ENT ?

La page d'accueil <https://jules-verne-le-soler.mon-ent-occitanie.fr/>

La page d'accueil de l'ENT correspond au site du collège et permet de se connecter aux différents services (messagerie, téléservices, Pronote...). Toutes les communications de l'établissement (enseignants et administration) passent en priorité par cette page d'accueil pour les informations générales.

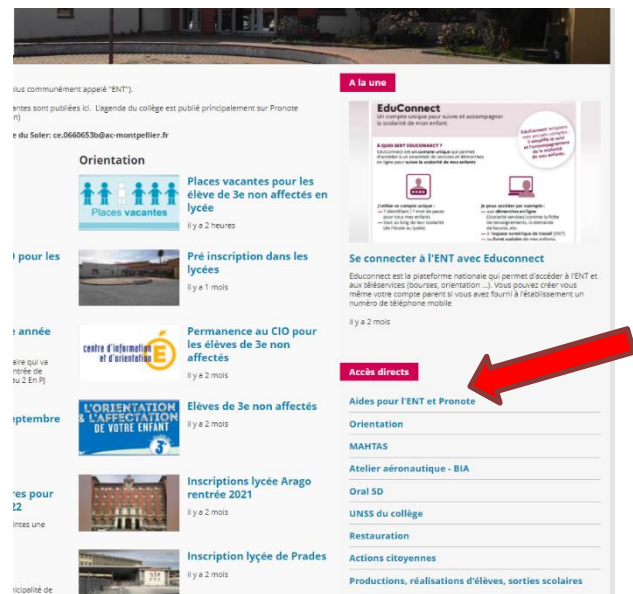
La messagerie

La messagerie de l'ENT est accessible une fois connecté en cliquant sur le bouton « messagerie ». C'est le moyen de communication à privilégier pour contacter les enseignants du collège.



Aides en ligne pour utiliser l'ENT

Afin de mieux utiliser l'ENT et Pronote vous pouvez vous rendre sur cet article de l'ENT qui regroupe toutes les aides disponibles (voir capture d'écran ci-dessous). Il sera régulièrement mis à jour.



Pronote



Pronote est l'outil qui regroupe un grand nombre d'informations : Le travail à faire (cahier de texte), les notes et compétences, l'emploi du temps, les sanctions, les absences, l'agenda du collège (en allant dans « communication » une fois sur Pronote)

